EDV-Nr. 222310209

Geuther
Aus Liebe zum Kind

Belami 2231/2233

2231

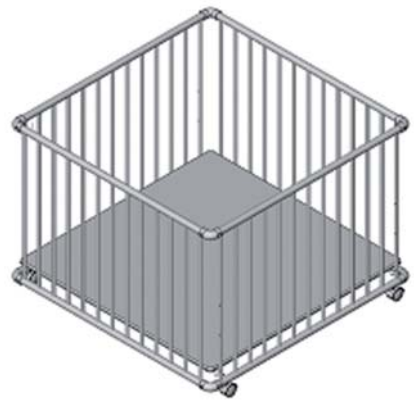
2233

(DE) Aufbau- und Gebrauchsanleitung für Art.-Nr. 2231/2233
FÜR SPÄTERES NACHSCHLAGEN AUFBEWAHREN.

(GB) Instructions for assembly and use for Art. No. 2231/2233
PLEASE KEEP FOR FURTHER REFERENCE.

(FR) Instructions de montage et d'emploi pour article n° 2231/2233
A CONSERVER POUR UNE CONSULTATION ULTÉRIERE.

(NL) Montage- en gebruiksaanwijzing voor art. nr. 2231/2233
BEWAAR VOOR LATERE RAADPLEGING.

(IT) Istruzioni di montaggio e uso per l'art. n°. 2231/2233
CONSERVATE QUESTA DESCRIZIONE PER POTER FAR RIFERIMENTO AD ESSA IN UN SECONDO MOMENTO.

(DK) Installations- og brugsanvisning for art.-nr. 2231/2233
MONTERINGEN BØR FORETAGES I RO OG FRED.

(ES) Instrucciones de uso y de montaje para Art. -Núm. 2231/2233
GUÁRDELAS PARA PODER LEERLAS POSTERIORMEN-TE EN CASO NECESARIO.

(HU) Összeszerelési és használati útmutató következő cikkszámhoz: 2231/2233
JÖVŐBENI TÁJÉKOZTATÓHOZ KÉRJÜK, A LEÍRÁST ŐRIZZE MEG.

(FI) Asennus- ja käyttöohje, art. nro 2231/2233
SÄILYTÄ OHJE MYÖHEMPÄÄ TARVETTA VARTEN.

(SI) Navodila za montažo in uporabo za arikel-št. 2231/2233
NAVODILO SHRANITE ZA KASNEJŠO KONTROLO.

(HR) Upute za sastavljanje i uporabu artikla broj 2231/2233
SAČUVAJTE IH ZA BUDUĆU PRIMJENU.

(NO) Monterings- og bruksveiledning for art. nr. 2231/2233
OPPBEVAR DEN FOR SENERE BRUK.

0-24

NORM EN 12227 : 2010

LGA GS geprüfte Sicherheit

Geuther
Kindermöbel und -geräte GmbH & Co.KG
Steinach 1
96268 Mitwitz
www.geuther.de

Geuther
Aus Liebe zum Kind

Belami 2231/2233

2231


2233

PL Instrukcja montażu i obsługi do nr art. 2231/2233
ZACHOWAĆ INSTRUKCJĘ DO PÓŹNIEJSZEGO WYKORZYSTANIA.

CZ Návod na sestavení a používání pro výr. č. 2231/2233
UCHOVEJTE JEJ K POZDĚJŠÍMU NAHLÉDNUTÍ.

PT Instruções de montagem e uso para o art. n° 2231/2233
GUARDE-AS PARA PODER CONSULTÁ-LAS POSTERIORMENTE.

TR Ürün No. 2231/2233 için kurma ve kullanım talimatı
SONRADAN OKUMAK IÇIN SAKLAYINIZ.

RU Инструкции по сборке и использованию для артикула № 2231/2233
ПОЖАЛУЙСТА, СЛЕДУЙТЕ ИНСТРУКЦИИ.

SK Návod na montáž a použitie k prod. č.: 2231/2233
TENTO NÁVOD SI USCHOVAJTE PRE NESKORŠIE POUŽITIE.

SE Uppbyggnads- och bruksanvisning för art.nr. 2231/2233
SPARA FÖR ATT KUNNA LÄSA IGEN LÄNGRE FRAM.

RS Uputstvo za sastavljanje i primenu art. br. 2231/2233
SAČUVATI ZA KASNIJU UPOTREBU.

JP 組み立て・使用説明書　品番 2231/2233
この説明書を大切に保管してください。

CN 安装与使用说明 - 型号 2231/2233
请妥善保存说明书以备今后查阅。

KR 제품-No. 의 조립 및 사용 설명서 2231/2233
나중에 참조할 수 있도록 설명서를 보관하십시오.

NORM EN 12227 : 2010

Geuther
Kindermöbel und -geräte GmbH & Co.KG
Steinach 1
96268 Mitwitz
www.geuther.de

Teileliste
List of parts as illustrated
Liste de pièces comme illustrée
Onderdelenlijst
Listino pezzi
Indhold
Lista de piezas
Alkotóelemek jegyzéke
Osaluettelo

Seznam elementov
Popis dijelova
Delliste
Wykaz części
Seznam součástí
Lista de peças
Parça listesi
Перечень деталей
Zoznam súčiastok

Artikellista
Spisak delova
パーツリスト
零部件表
부품 목록

Belami 2231

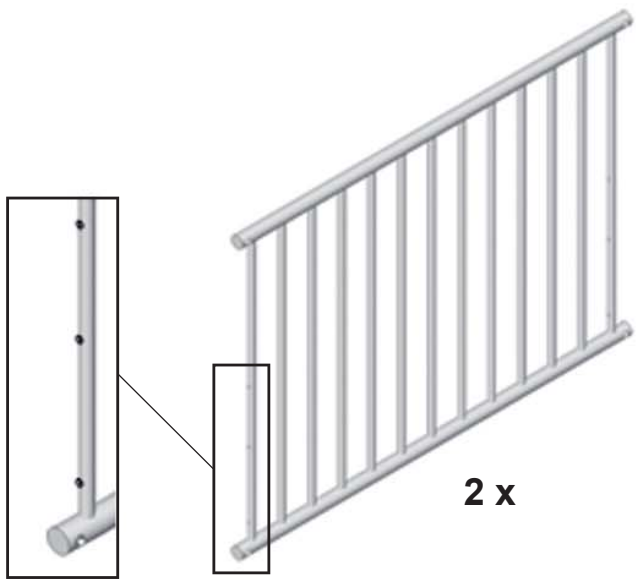

2 x

Art. Nr. Z022300029

2 x

Art. Nr. Z022300030



1 x

Art. Nr. Z025000001

Belami 2233

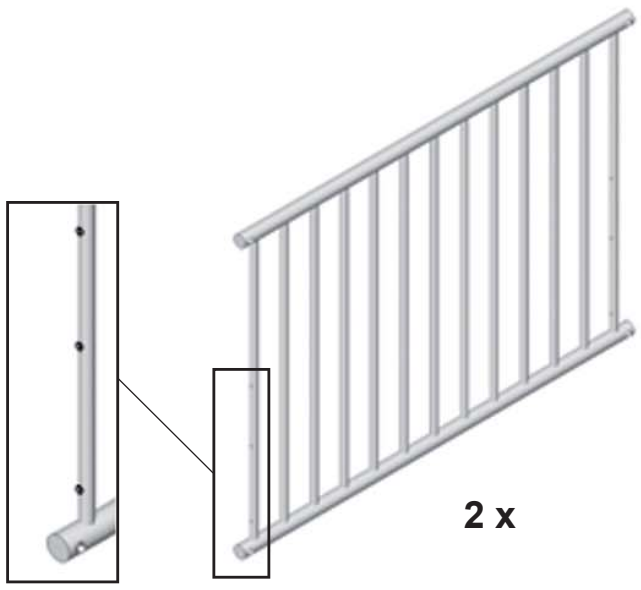

2 x

Art. Nr. Z022300029

2 x

Art. Nr. Z022300031



1 x

Art. Nr. Z025000002

Belami 2231/2233

4 x

Art. Nr. 205010506

8 x

Art. Nr. 205010359

4 x

Art. Nr. W024010001

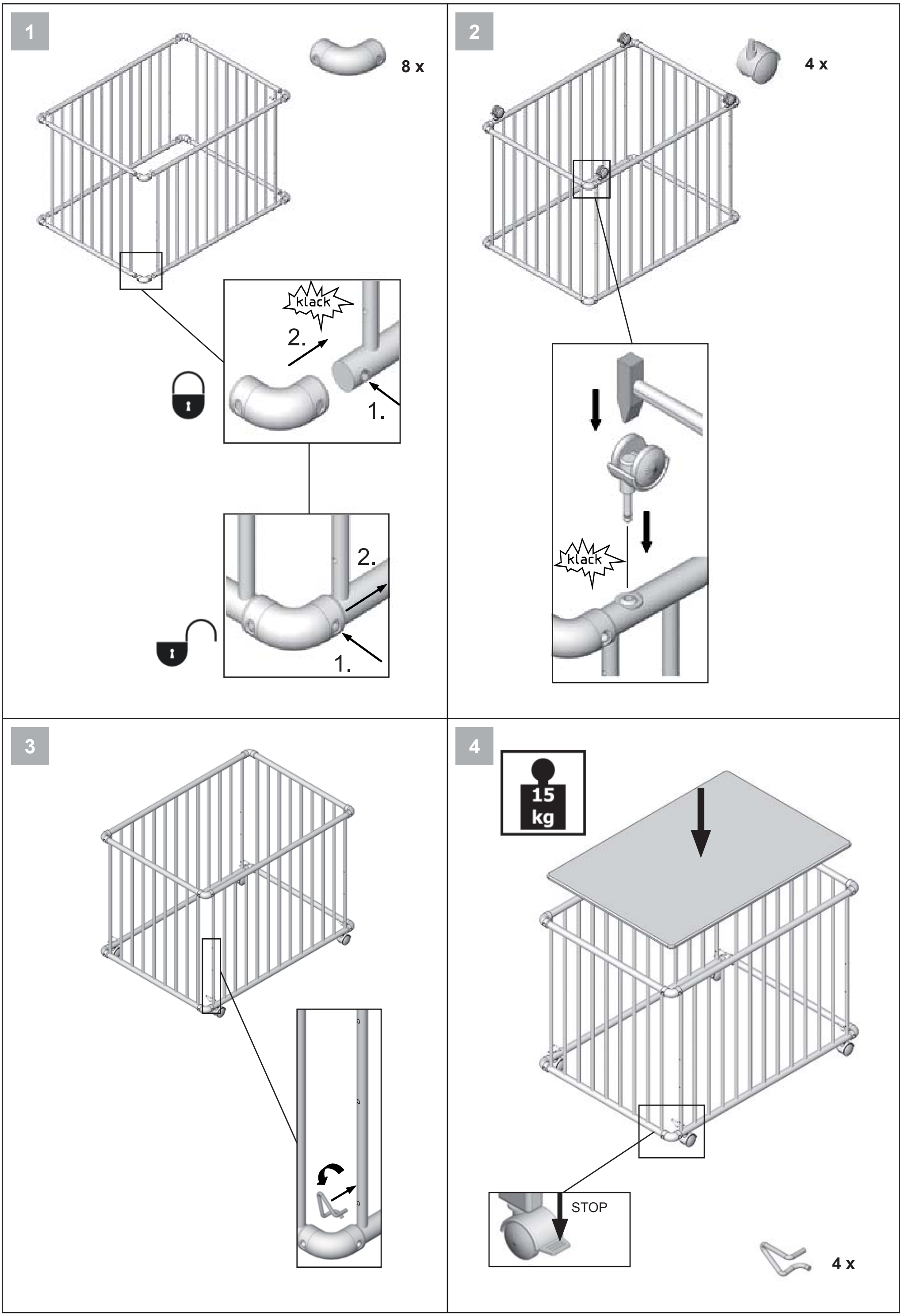
1
8 x
klack
2.
1.
2.
1.
2
4 x
klack
3
4
15 kg
STOP
4 x